

# LHV Group

II kvartali tulemused  
18. juuli 2023



# Kõik LHV Groupi tütaretevõtted kasumlikud

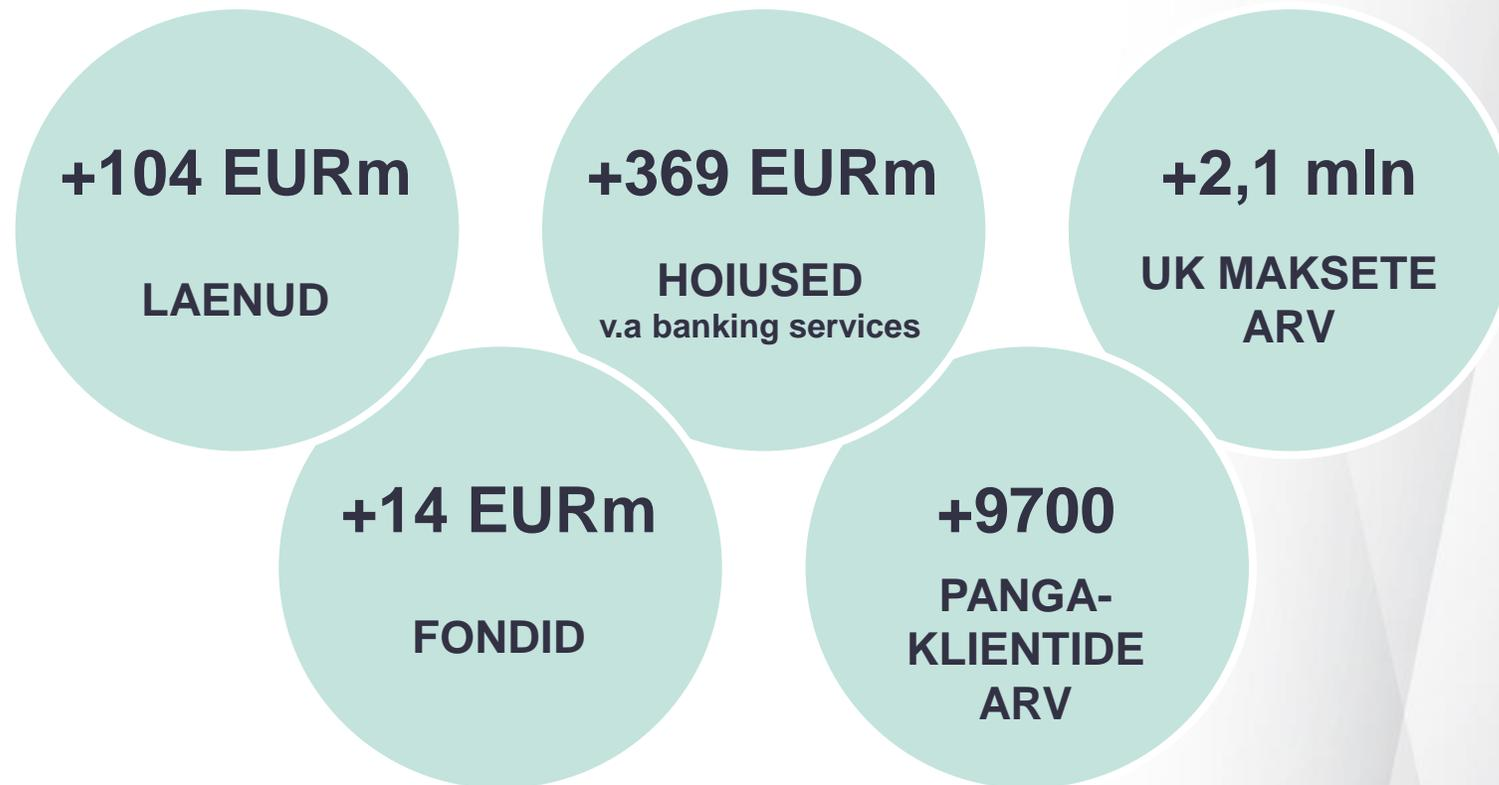
LHV Bank sai pangalitsentsi

LHV Bank'il alates 2024. aastast uus finantsjuht Rachelle Frewer

Rõhk äri üleviimisel LHV Pangast LHV Banki augusti lõpuks. Euromaksete üleviimise ettevalmistused

Banking services ärisuuna kasvatamiseks investeeringud riskikontrollisüsteemidesse

Hea kvaliteediga laenuportfell, makseviivituse mõningane kasv väikefinantseerimise puhul



# LHV Group

## Ärimahud kasvavad ootuspäraselt

Finantstulemus, EURt	9 kvartalit	II kv-23	I kv-23	Δ kvartal
Neto intressitulu		62 900	55 108	+7 792
Neto teenustasutulu		12 352	11 877	+476
Muud tegevustulud ja -kulud		-350	1 398	-1 749
<b>Netotulud kokku</b>		<b>74 902</b>	<b>68 383</b>	<b>+6 519</b>
<b>Tegevuskulud kokku</b>		<b>33 040</b>	<b>30 622</b>	<b>+2 418</b>
<b>Kasum enne allahindlusi</b>		<b>41 862</b>	<b>37 761</b>	<b>+4 101</b>
Allahindlus		809	-1 583	+2 393
Tulumaksukulu		5 422	6 281	-860
<b>Puhaskasum</b>		<b>35 631</b>	<b>33 063</b>	<b>+2 568</b>
Ärimahud, EURm	9 kvartalit	II kv-23	I kv-23	Δ kvartal
Klientide hoiused		5 062	4 867	+195
Laenud klientidele, neto		3 253	3 149	+104
Fondide maht		1 465	1 451	+14
Klientide arv (tuh)		575	568	+7
Finantsvahendajate maksete arv (tuh tk)		11 202	9 124	+2 078
Võtmenäitajad	9 kvartalit	II kv-23	I kv-23	Δ kvartal
Kulu / tulu suhe (C/I)		44,1%	44,8%	-0,7 pp
Neto intressimarginaal (NIM)		4,1%	3,6%	+0,5 pp
ROE* (maksueelne)		35,4%	36,3%	-1,0 pp
ROE*		30,7%	30,4%	+0,3 pp

- Klientide arv ja aktiivsus kasvamas. Laenuportfell kasvab ootuspäraselt ja portfelli kvaliteet püsib hea
- Tavaklientide hoiused kasvasid kvartaliga 92 EURm. Finantsvahendajate hoiused vähenesid 174 EURm. Hoiuste platvormidelt kaasati tähtajalisi hoiuseid 277 EURm
- Kvartali kasum 35,6 EURm
- Finantsplaan on uuendamisel, avalikustamine hiljemalt septembris

\* Omakapitali tootluse suhtarv baseerub AS LHV Group omanikele omistatud kasumil ja omakapitalil

# LHV Group – võrdlus finantsplaaniga

## Ajaloo tugevaim kvartal

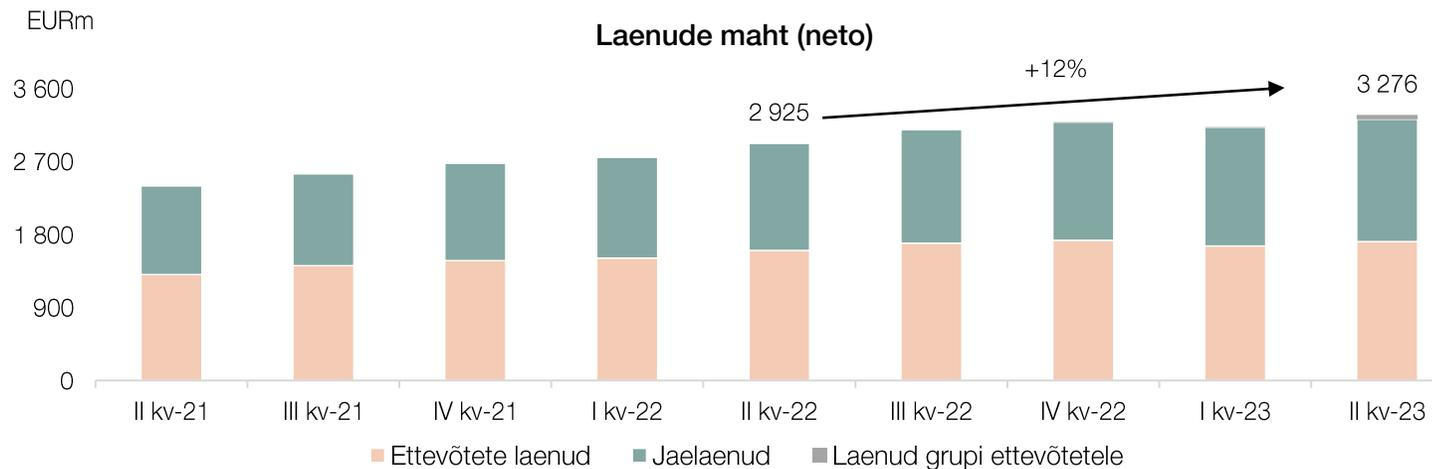
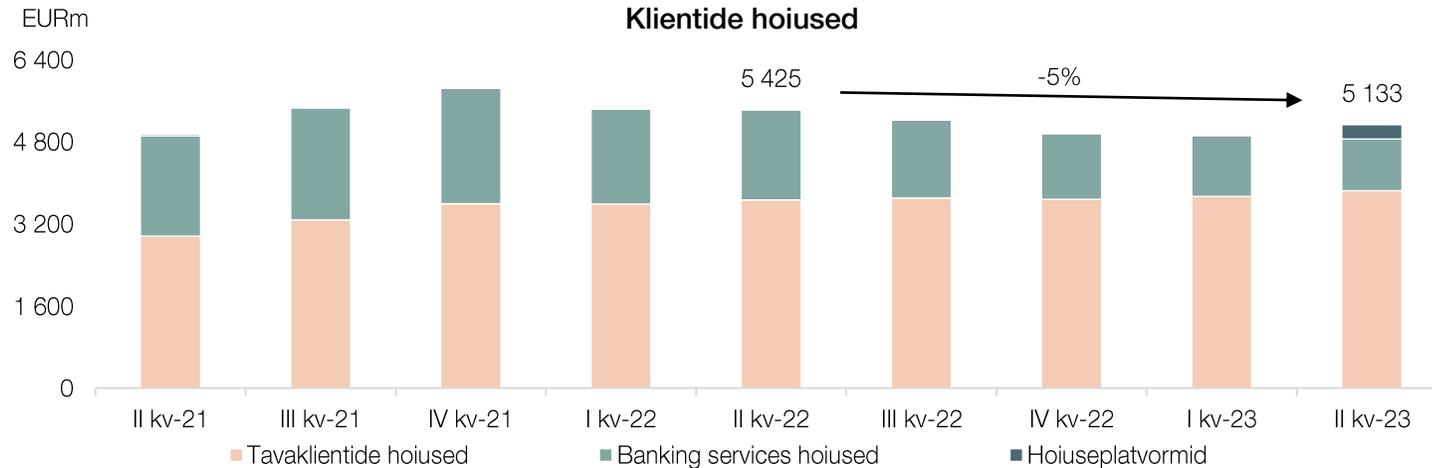
Finantstulemus, EURt	13 kuud	juuni.23	YTD23	YTD22	FP YTD	Δ YTD FP
<b>Netotulud kokku, sh.</b>		26 328	143 285	72 687	125 615	+17 671
Neto intressitulu		20 953	118 008	52 972	100 472	+17 537
Neto teenustasutulu		4 456	24 229	21 351	24 864	-635
<b>Kulud kokku</b>		12 299	63 662	39 946	58 341	+5 321
<b>Kasum enne allahindlusi</b>		14 029	79 623	32 741	67 273	+12 349
Allahindlus		769	-774	394	11 998	-12 772
Tulumaksukulu		1 748	11 703	5 978	9 484	+2 219
<b>Puhaskasum, sh.</b>		11 513	68 694	26 369	45 791	+22 903
grupi aktsionäride kasum		11 527	68 007	25 423	45 104	+22 902
<b>Ärimahud, EURm</b>	<b>13 kuud</b>	<b>juuni.23</b>	<b>YTD23</b>	<b>YTD22</b>	<b>FP YTD</b>	<b>Δ YTD FP</b>
Klientide hoiused		5 062	5 062	5 367	5 544	-481
Laenud klientidele, neto		3 253	3 253	2 925	3 226	+28
Fondide maht		1 465	1 465	1 259	1 480	-16
Finantsvahendajate maksete arv (tuh tk)		3 849	20 326	13 037	14 779	+5 547
<b>Võtmenäitajad</b>	<b>13 kuud</b>	<b>juuni.23</b>	<b>YTD23</b>	<b>YTD22</b>	<b>FP YTD</b>	<b>Δ YTD FP</b>
Kulu / tulu suhe (C/I)		46,7%	44,4%	55,0%	46,4%	-2,0 pp
Neto intressimarginaal (NIM)		4,1%	3,8%	1,6%	3,1%	+0,7 pp
ROE* (maksueelne)		34,5%	36,0%	18,0%	25,3%	+10,7 pp
ROE*		29,9%	30,7%	14,7%	20,9%	+9,8 pp

- II kvartali intressitulud ning krediidiportfelli kvaliteet aitasid kasumlikkuse eesmärki oluliselt edestada
- Kulude erinevus suuresti seotud hoiuste tagatisfondi osamakse suurenemisega
- Laenuportfelli kvaliteet on hea, näeme väikest muutust eraisikute väikelaenuportfellis
- Esimese poolaasta kulu/tulu suhe hea 44,4% ja ROE 30,7%

\* Omakapitali tootluse suhtarv baseerub AS LHV Group omanikele omistatud kasumil ja omakapitalil

# LHV Pank

## Hoiused ja laenud taas kasvutrendis



- Liitus ligikaudu 10 000 uut pangaklienti. Klientide aktiivsus arvelduste ja kaardikasutuse osas jäi heale tasemele
- Tavaklientide hoiuste maht kasvas 110 EURm, hoiuseplatvormidelt kaasatud hoiuste maht 277 EURm, samas finantsvahendajate hoiused vähenesid 174 EURm. Viimase osas suur volatiilsus jätkub. Fookus on endiselt suunatud hoiustele
- Grupivälised laenud kasvasid 96 EURm, mis jagunes võrdselt jae- ja ettevõtete panganduse vahel. Laenunõudluses on uuesti näha kasvu
- Noortepank 2.0 - uuendasime pakkumist, mis jätkuvalt hoiab noorte liitumise tempot
- Lisasime mobiiliäppi valuutavahetuse võimaluse ja alustasime Finantsportaali uuenduskuuriga
- Juuni lõpuks ületas pangaklientide arv 400 000 piiri

## Laenuportfelli kvaliteet püsib tugevana

Finantstulemus, EURt	9 kvartalit	II kv-23	I kv-23	Δ kvartal
Neto intressitulu		56 094	52 900	+3 194
Neto teenustasutulu		5 510	7 548	-2 038
Muud tegevustulud ja -kulud		-224	1 212	-1 436
<b>Netotulud kokku</b>		<b>61 380</b>	<b>61 660</b>	<b>-280</b>
<b>Tegevuskulud kokku</b>		<b>21 083</b>	<b>20 786</b>	<b>+297</b>
<b>Kasum enne allahindlusi</b>		<b>40 297</b>	<b>40 874</b>	<b>-577</b>
Laenude ja võlakirjade allahindlus		603	-1 592	+2 195
Tulumaksukulu		5 247	5 147	+100
<b>Puhaskasum</b>		<b>34 447</b>	<b>37 318</b>	<b>-2 872</b>
<b>Ärimahud, EURm</b> <td><b>9 kvartalit</b> <td><b>II kv-23</b> <td><b>I kv-23</b> <td><b>Δ kvartal</b></td> </td></td></td>	<b>9 kvartalit</b> <td><b>II kv-23</b> <td><b>I kv-23</b> <td><b>Δ kvartal</b></td> </td></td>	<b>II kv-23</b> <td><b>I kv-23</b> <td><b>Δ kvartal</b></td> </td>	<b>I kv-23</b> <td><b>Δ kvartal</b></td>	<b>Δ kvartal</b>
Klientide hoiused		5 133	4 919	+213
sh banking services hoiused		1 010	1 183	-174
Laenud klientidele (neto)		3 276	3 127	+149
Klientide arv (tuh.)		401	391	+10
<b>Võtmenäitajad</b> <td><b>9 kvartalit</b> <td><b>II kv-23</b> <td><b>I kv-23</b> <td><b>Δ kvartal</b></td> </td></td></td>	<b>9 kvartalit</b> <td><b>II kv-23</b> <td><b>I kv-23</b> <td><b>Δ kvartal</b></td> </td></td>	<b>II kv-23</b> <td><b>I kv-23</b> <td><b>Δ kvartal</b></td> </td>	<b>I kv-23</b> <td><b>Δ kvartal</b></td>	<b>Δ kvartal</b>
Kulu / tulu suhe (C/I)		34,3%	33,7%	+0,6 pp
Neto intressimarginaal (NIM)		3,7%	3,5%	+0,2 pp
ROE* (maksueelne)		36,2%	42,1%	-5,8 pp
ROE*		31,4%	36,8%	-5,3 pp

\* Omakapitali tootluse suhtarv baseerub AS LHV Group omanikele omistatud kasumil ja omakapitalil

- Tulubaas on laiapõhjaline, kuid intressimäärade muutustest tulenev netointressitulu domineerib
- Laenuportfelli kvaliteet tervikuna on püsinud tugevana ja maksetähtaja ületanud laenude osakaal jätkuvalt madal
- Esimene täis kvartal kui banking service'i klientide tulusid jagati LHV Bank'iga
- Puhaskasum 34,4 EURm ja ROE 31,4%

# LHV Pank – võrdlus finantsplaaniga

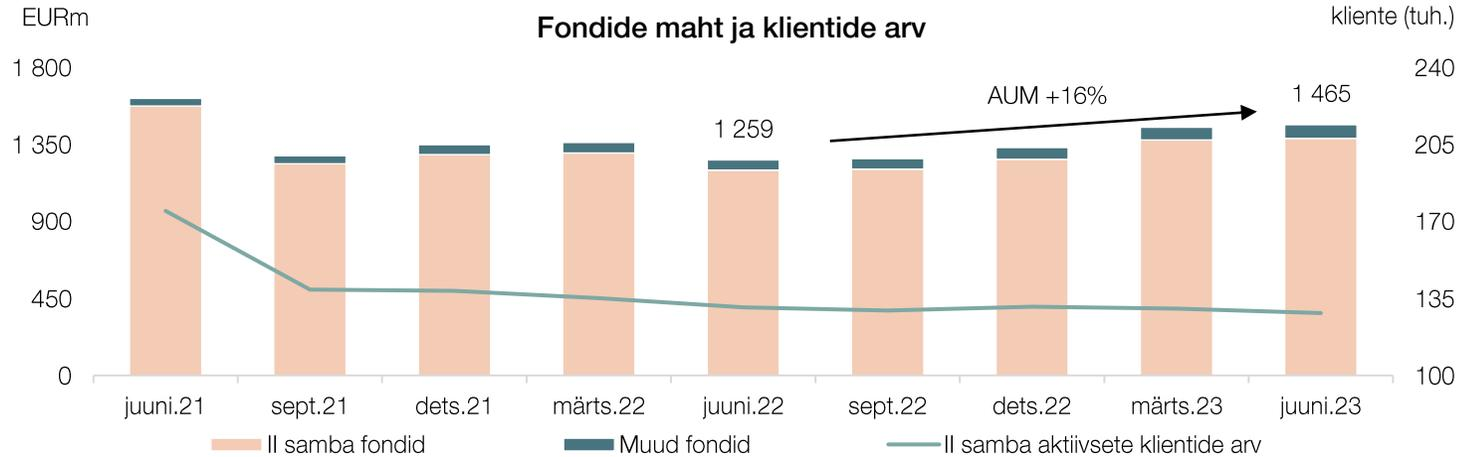
## Tulud finantsplaanist paremad

Finantstulemus, EURt	13 kuud	juuni.23	YTD23	YTD22	FP YTD	Δ YTD FP
<b>Netotulud kokku, sh.</b>		21 614	123 040	67 252	110 613	+12 427
Neto intressitulud		18 667	108 994	53 106	96 187	+12 807
Neto teenustasutulu		2 071	13 058	15 433	14 359	-1 300
<b>Kulud kokku</b>		8 219	41 869	30 011	38 294	+3 576
<b>Kasum enne allahindlusi</b>		13 395	81 171	37 241	72 319	+8 852
Laenude ja võlakirjade allahindlus		753	-989	394	11 766	-12 755
Tulumaksukulu		1 707	10 395	5 061	7 948	+2 447
<b>Puhaskasum</b>		10 935	71 765	31 787	52 606	+19 159
<b>Ärimahud, EURm</b>	<b>13 kuud</b>	<b>juuni.23</b>	<b>YTD23</b>	<b>YTD22</b>	<b>FP YTD</b>	<b>Δ YTD FP</b>
Klientide hoiused		5 133	5 133	5 425	5 526	-393
sh banking services hoiused		1 010	1 010	1 755	1 600	-590
Laenud klientidele, neto		3 276	3 276	2 925	3 238	+38
<b>Võtmenäitajad</b>	<b>13 kuud</b>	<b>juuni.23</b>	<b>YTD23</b>	<b>YTD22</b>	<b>FP YTD</b>	<b>Δ YTD FP</b>
Kulu / tulu suhe (C/I)		38,0%	34,0%	44,6%	34,6%	-0,6 pp
Neto intressimarginaal (NIM)		3,7%	3,6%	1,6%	3,0%	+0,5 pp
T1 kapitali adekvaatsus		20,1%	20,1%	15,6%	19,2%	+0,9 pp
Kogu kapitali adekvaatsus		22,7%	22,7%	18,4%	21,8%	+0,9 pp

- Ärimahtude osas oleme plaanituga samal tasemel, v.a banking service'is klientide hoiused, mis on volatiilsed
- Kulud on plaanist veidi suuremad hoiuste tagatisfondi osamakse suurenemise tõttu ja ette kajastatud kulude tõttu
- LHV Pank edestab finantsplaani 19,2 EURm

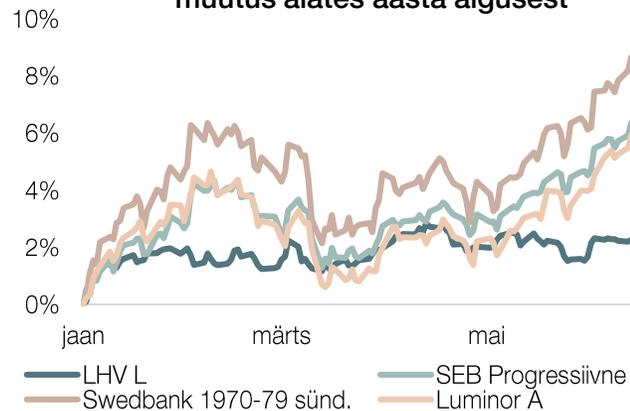
# LHV Varahaldus

## Fondide mahud jätkavad kasvamist



- Hallatavate II samba fondide maht kvartali lõpuks ligi 1,4 EURmld, kvartaliga kasvasid ka III samba varad
- Aktsiaturge vedasid suurimad tehnoloogiaaktsiad, millele avatus LHV suurematel fondidel minimaalne
- LHV pensionifondide M ja XL tootluseks kujunes kvartalis 0,3%, pensionifond L alanen 0,1%
- Kvartal möödus edukamalt tururiski võtvatel fondidel. Pensionifond Indeks tõusis 4,2%. Roheline alanen volatiilse kolme kuu kokkuvõtteks 1,2%

**Võrreldavate pensionifondide NAV muutus alates aasta algusest**



**Indeksfondide ja pensionifondi Roheline NAV muutus aasta algusest**



## Tulud ja kasumlikkus kerges kasvutrendis

Finantstulemus, EURt	9 kvartalit	II kv-23	I kv-23	Δ kvartal
Netotulud kokku		2 211	2 125	+86
Tegevuskulud kokku		1 798	1 722	+76
Ärikasum		413	403	+10
Netofinantstulud kokku		8	172	-164
Tulumaksukulu		0	488	-488
Puhaskasum		421	87	+334
Ärimahud, EURm	9 kvartalit	II kv-23	I kv-23	Δ kvartal
II samba netovarad		1 385	1 375	+10
III samba netovarad		72	68	+4
Eurofondide netovarad		7	7	-0
Aktiivsete IIs klientide arv, tuh.		128	130	-2
Võtmenäitajad	9 kvartalit	II kv-23	I kv-23	Δ kvartal
Kulu / tulu suhe (C/I)		81,0%	75,0%	+6,1 pp
ROE (maksueelne)		8,1%	10,6%	-2,5 pp
ROE		8,1%	1,6%	+6,5 pp

- Kvartali puhaskasum 0,4 EURm
- Äritulud ja tegevuskulud võrreldavad eelneva kvartaliga
- Klientide arvu langus tingitud eelkõige mai alguses II sambast lahkunud klientidest
- Turuosa fondide mahu järgi kvartali lõpuks ligikaudu 31%, turuosa klientide arvu järgi püsib 25% juures
- II ja III samba mahud püsivad kasvutrendis

## LHV Varahaldus – võrdlus finantsplaaniga

### Esimene poolaasta suuresti vastavuses finantsplaaniga

Finantstulemus, EURt	13 kuud	juuni.23	YTD23	YTD22	FP YTD	Δ YTD FP
Netotulud kokku		730	4 336	3 959	4 302	+35
Tegevuskulud kokku		581	3 520	3 700	3 484	+35
Ärikasum		149	817	258	817	-1
Netofinantstulud		87	179	-308	299	-120
Tulumaksukulu		0	488	830	488	-0
Puhaskasum		236	508	-880	628	-120
Ärimahud	13 kuud	juuni.23	YTD23	YTD22	FP YTD	Δ YTD FP
Fondide maht, EURm		1 465	1 465	1 259	1 480	-16
Aktiivsete lls klientide arv, tuh.		128	128	131	132	-3
Võtmenäitajad	13 kuud	juuni.23	YTD23	YTD22	FP YTD	Δ YTD FP
Kulu / tulu suhe (C/I)		71,1%	77,9%	101,4%	75,7%	+2,2 pp
Fondide keskmine tootlus		0,8%	2,7%	-2,5%	3,4%	-0,6 pp

- Äritulud ja ärikulud suuresti vastavalt plaanile
- Fondide maht ning finantstulu plaanist veidi maas eelkõige tagasihoidlikumate II kvartali tootluste tõttu
- Klientide arvu kasv on olnud teises kvartalis oodatust tagasihoidlikum
- Võrdlusindeksi kasv teises kvartalis olnud igakuiselt enam kui 11%, tööjõuturg püsib tugev
- Juunist Varahalduse juhatus kolmeliikmeline, senistele liikmetele lisandus Varahalduse pikaajaline töötaja Eve Sirel

# LHV Kindlustus

## Positiivse tulemusega kvartal

Finantstulemus, EURt	9 kvartalit	II kv-23	I kv-23	Δ kvartal
Netotulud kokku		1 260	552	+708
Kulud kokku		1 220	1 031	+188
<b>Tehniline tulem</b>		40	-479	+519
Neto investeringute tulud		-4	32	-35
Muud tegevustulud ja -kulud		-3	-3	-0
<b>Puhaskasum</b>		33	-450	+484
<b>Ärimahud, EURt</b>	<b>9 kvartalit</b>	<b>II kv-23</b>	<b>I kv-23</b>	<b>Δ kvartal</b>
Brutopreemiad		7 978	7 712	+266
Klientide arv (tuh.)		159	155	+4
<b>Võtmenäitajad</b>	<b>9 kvartalit</b>	<b>II kv-23</b>	<b>I kv-23</b>	<b>Δ kvartal</b>
Neto kahjusuhe		66,6%	78,0%	-11,4 pp
Neto kulusuhe		33,4%	33,4%	-0,1 pp
ROE (maksueelne)		3,0%	-38,0%	+41,0 pp
ROE		3,0%	-38,0%	+41,0 pp

- Ärimahud kasvavad, edestame finantsplaani kõikides suuremates kindlustustoodetes
- II kvartali jooksul registreeriti 12 500 uut kahjujuhtumit, käsitus lõpetati samuti 12 500 juhtumi puhul
- Kvartali lõpu seisuga omasid kliendid 223 000 kehtivat kindlustuslepingut
- Võtsime kasutusele uue kahjukäsitluse tarkvara, mis aitab tõhustada kogu kahjukäsitluse protsessi

# LHV Kindlustus – võrdlus finantsplaaniga

## Stabiilne mahtude kasv jätkub

Finantstulemus, EURt	13 kuud	juuni.23	YTD23	YTD22	FP YTD	Δ YTD FP
<b>Netotulud kokku, sh.</b>		<b>478</b>	<b>1 812</b>	<b>627</b>	<b>1 927</b>	<b>-116</b>
Neto teenitud preemiad		1 927	10 038	2 911	8 546	+1 492
Neto tekkinud kahjud		1 235	7 200	2 075	5 825	+1 375
Muud netotulud ja -kulud		213	1 027	209	794	+232
<b>Kulud kokku</b>		<b>476</b>	<b>2 251</b>	<b>1 361</b>	<b>2 085</b>	<b>+166</b>
<b>Tehniline tulem</b>		<b>2</b>	<b>-439</b>	<b>-734</b>	<b>-157</b>	<b>-282</b>
Neto investeeringute tulud		10	28	1	27	+1
Muud tegevustulud ja -kulud		2	6	1	0	+6
<b>Puhaskasum</b>		<b>10</b>	<b>-417</b>	<b>-734</b>	<b>-130</b>	<b>-286</b>
<b>Ärimahud, EURt</b>	<b>13 kuud</b>	<b>juuni.23</b>	<b>YTD23</b>	<b>YTD22</b>	<b>FP YTD</b>	<b>Δ YTD FP</b>
Brutopreemiad		2 780	15 690	6 359	12 518	+3 171
Klientide arv (tuhat)		159	159	149	na	na
<b>Võtmenäitajad</b>	<b>13 kuud</b>	<b>juuni.23</b>	<b>YTD23</b>	<b>YTD22</b>	<b>FP YTD</b>	<b>Δ YTD FP</b>
Neto kahjusuhe		64,1%	71,7%	71,3%	68,2%	+3,6 pp
Neto kulusuhe		36,1%	33,4%	53,9%	33,7%	-0,3 pp

- Netotulusid ja tulemit mõjutasid negatiivselt ettenägematud ühekordsed kulud
- Juunis sõlmiti 12 400 uut kindlustuslepingut ja kahjukäsitlust alustati 4 200 juhtumi puhul
- Teenitud preemiad kasvasid juunis 2,7% ja edestavad finantsplaani
- Neto kahjusuhe langevas trendis

## Esimehe kvartal pangana kasumlik

Finantstulemus, EURt	9 kvartalit	II kv-23	I kv-23	Δ kvartal
<b>Netotulud kokku, sh.</b>		9 561	3 462	+6 099
Neto intressitulu		7 418	2 763	+4 655
Neto teenustasutulu		2 209	699	+1 509
Muu netotulu		-66	-1	-65
<b>Kulud kokku</b>		7 957	5 965	+1 992
<b>Kasum enne allahindlusi</b>		1 604	-2 503	+4 107
Laenude ja võlakirjade allahindlus		26	8	+18
<b>Puhaskasum</b>		1 578	-2 512	+4 089
<b>Ärimahud, EURm</b>		II kv-23	I kv-23	Δ kvartal
Laenud klientidele, neto		31	23	+8

- Pangalitsents saadud
- IT eraldamine ja äritegevuse üleviimine LHV Panga UK filiaalist LHV Bank'i planeeritud augustisse. Laenusüsteemi vahetus planeeritud septembris
- Banking services klientide ärimahtude kasvatamine läbi uute sektorite (*open banking, marketplace*'id) fookusega naelamaksetel
- Laenuturg hetkel vähemaktiivne, kuid tugevaid laenuprojekte piisavalt
- Laenuportfelli kasvuks vajalike hoiuste kaasamine Raisin'i platvormi kaudu alates augustist. Seejärel keskendumine oma hoiuste toodete tegemisele ja turule toomisele

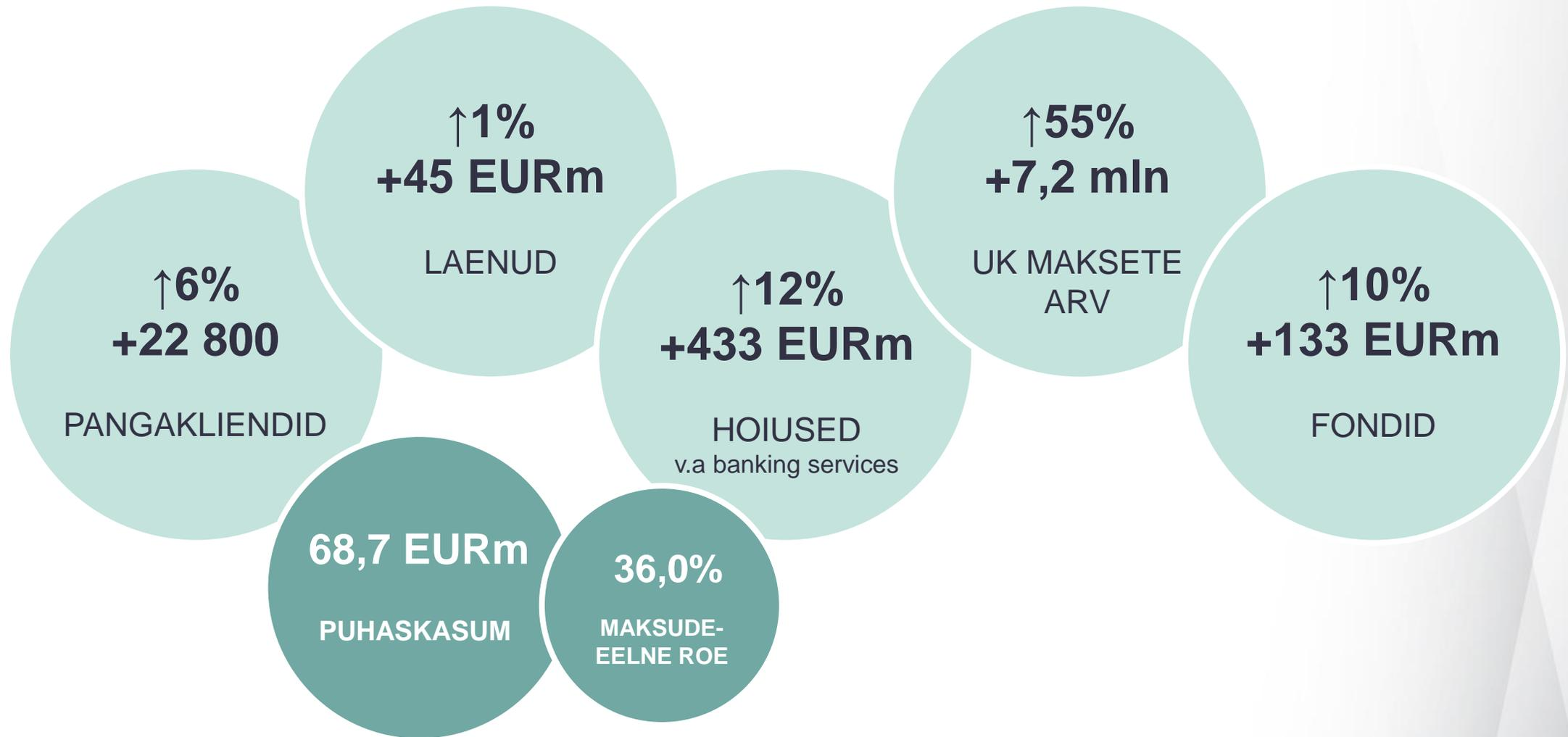
## LHV Bank – võrdlus finantsplaaniga

# Tulude kasvu ja kasumlikkust toetavad kõrgemad intressimäärad

Finantstulemus, EURt	13 kuud	juuni.23	YTD23	YTD22	FP YTD	Δ YTD FP
<b>Netotulud kokku, sh.</b>		3 300	13 022	-65	9 119	+3 904
Neto intressitulu		2 516	10 181	-62	1 171	+9 011
Neto teenustasutulu		800	2 908	0	7 948	-5 040
Muu netotulu		-16	-67	-3	0	-67
<b>Kulud kokku</b>		2 709	13 922	3 668	12 509	+1 413
<b>Kasum enne allahindlusi</b>		592	-899	-3 733	-3 391	+2 491
Laenude ja võlakirjade allahindlus		16	35	0	233	-198
<b>Puhaskasum</b>		576	-934	-3 733	-3 623	+2 689
<b>Ärimahud, EURm</b>	<b>13 kuud</b>	<b>juuni.23</b>	<b>YTD23</b>	<b>YTD22</b>	<b>FP YTD</b>	<b>Δ YTD FP</b>
Laenud klientidele, neto		31	31	0	36	-5

- Banking services klientide hoiustelt teeniti rohkem intressituluseid kui planeeritud, kuigi hoiuste baas on vähenenud üle portfelli. Laenuportfelli intressitulud kasvutrendis tulenevalt portfelli ja intressimäärade kasvust
- Teenustasud kasvasid tulenevalt suurenenud maksete arvust
- Palga-, IT- ja juriidilised kulud suuremad seoses äritegevuse üleviimise projekti suuremast töömahust kui planeeritud
- Krediidikomiteed läbib piisavalt laenuprojekte, kuid laenude väljastamine võtab planeeritust rohkem aega tulenevalt pikemast juriidilisest protsessist

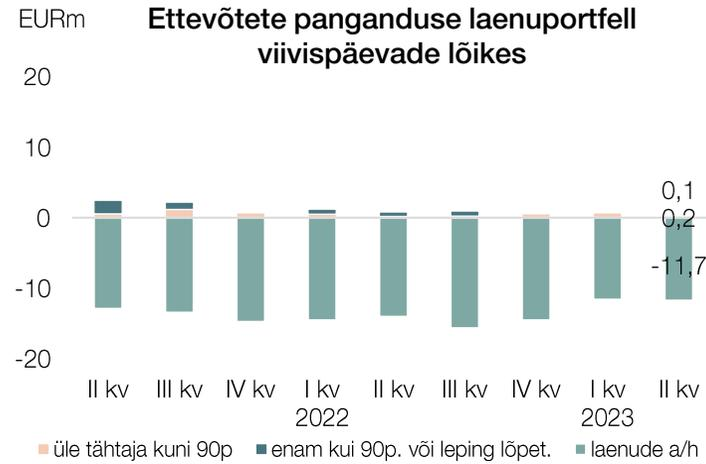
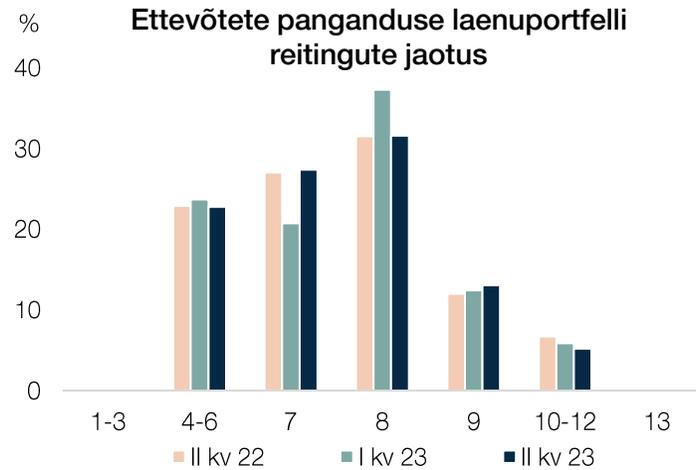
LHV Group  
6 kuud



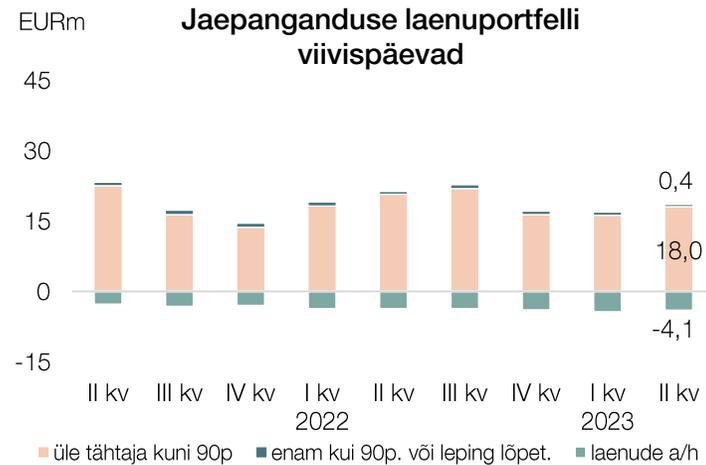
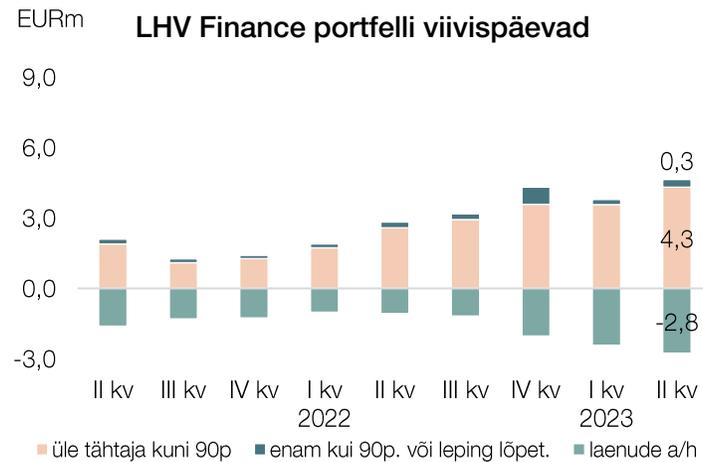
Lisad

# LHV Pank

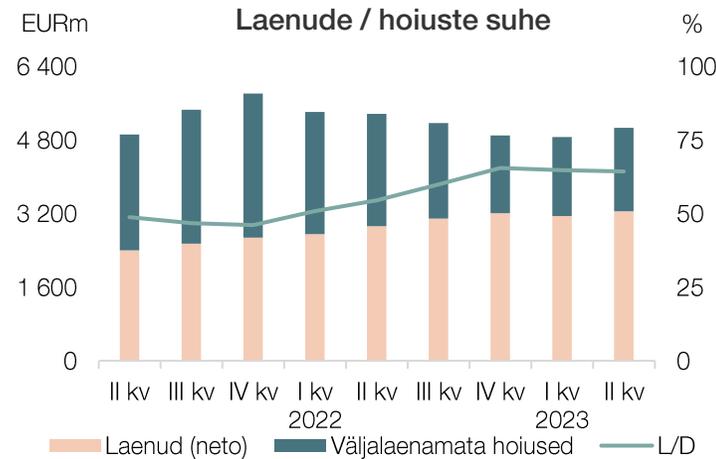
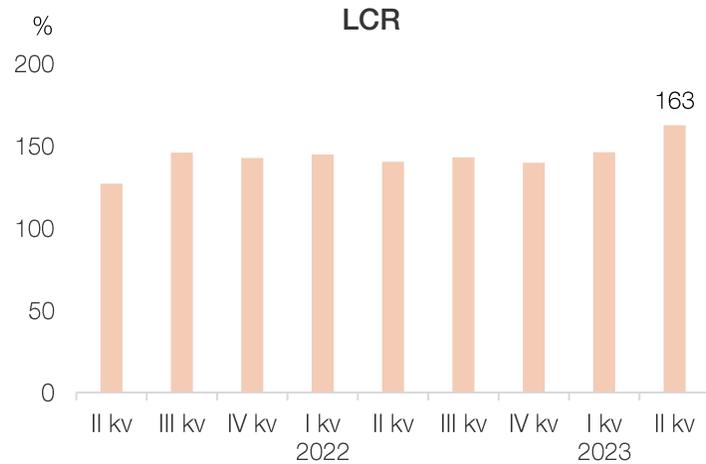
## Portfelli kvaliteet on tugev



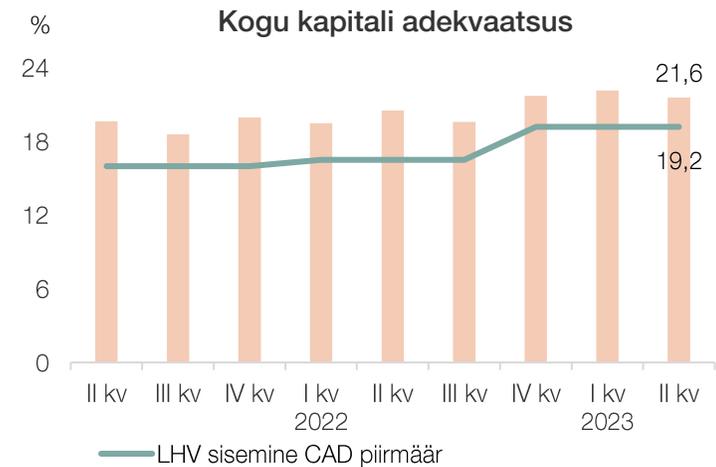
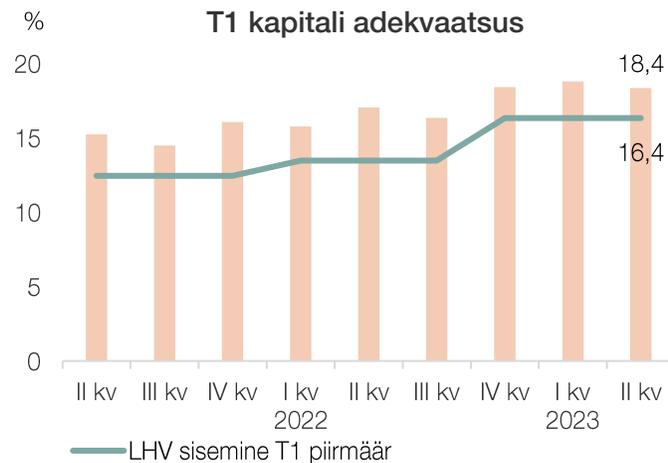
- Portfell püsib plaanitust tugevam ning negatiivseid arenguid on näha vaid tarbijafinantseerimise toodetes, kuid endiselt on tegemist ühe kasumlikema tootega
- Ettevõtete laenuportfellis on reitingud veidi paranenud ja viivises olev portfelli on väga madal



# LHV kapitaliseeritus ja likviidsus on tugev



- Teises kvartalis kapitaliseeritus veidi langes, sest kapitali hulka ei ole veel kaasatud esimese poolaasta kasumit, mis lisandub peale ECB'lt vastava loa saamist
- LHV otsustas kaasata vahendeid hoiuste platvormidelt, et olla paremini valmis võimalusteks, mida võivad pakkuda muutused makrokeskkonnas
- Grupi likviidsus ja kapitaliseeritus püsivad piisavad, kuid on tähelepaneliku jälgimise all



# LHV Group

## Aktsiainfo



- Aktsia hind oli II kvartali lõpus 3,61 EUR ning LHV Grupil oli 35 900 aktsionäri
- Aktsiate käive oli II kvartalis 16,4 EURm, börsitehingute keskmine hind oli 3,56 EUR
- LHV turuväärtus oli kvartali lõpu seisuga aktsia sulgemishinna alusel 1155 EURm



## **Madis Toomsalu**

LHV Group juhatuse esimees  
[madis.toomsalu@lhv.ee](mailto:madis.toomsalu@lhv.ee)

## **Meelis Paakspuu**

LHV Group finantsjuht  
[meelis.paakspuu@lhv.ee](mailto:meelis.paakspuu@lhv.ee)